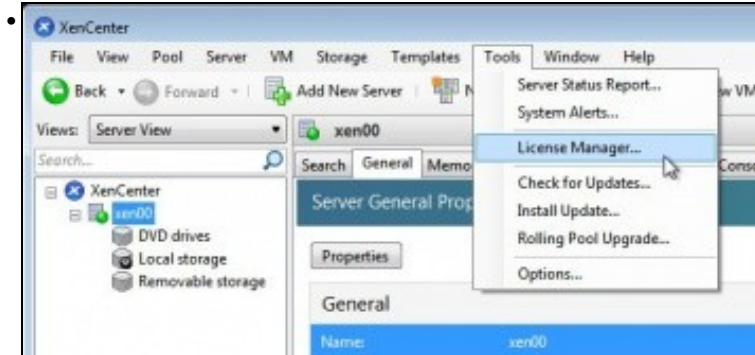


Xestión de licencias en XenServer

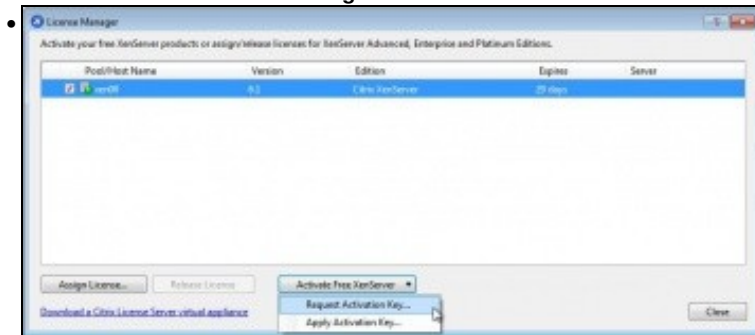
- Como xa se indicou XenServer Free Edition ten un período de proba de 30 días, pero se desexa usar para sempre hai que instalarlle unha licencia cada ano.

Aplicar licencia de uso gratuito para XenServer

- Instalación de Licencias en Xenserver Free



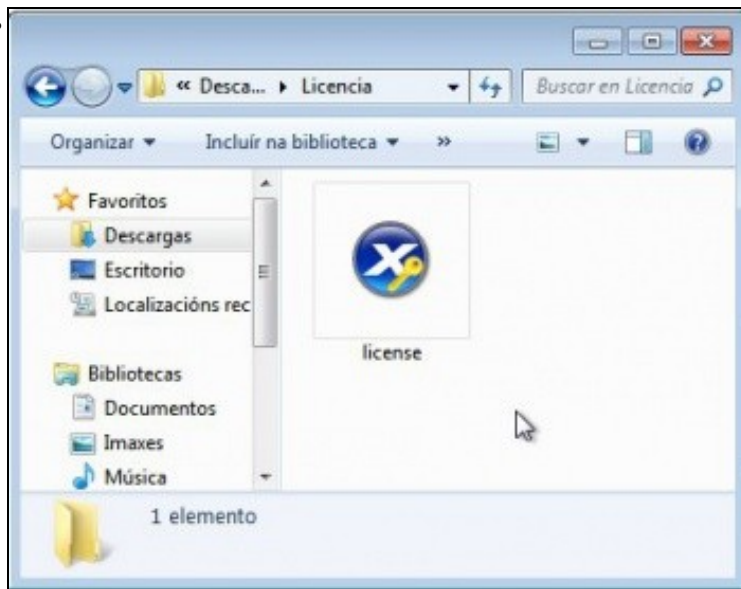
No menú **Tools -> License Manager..**



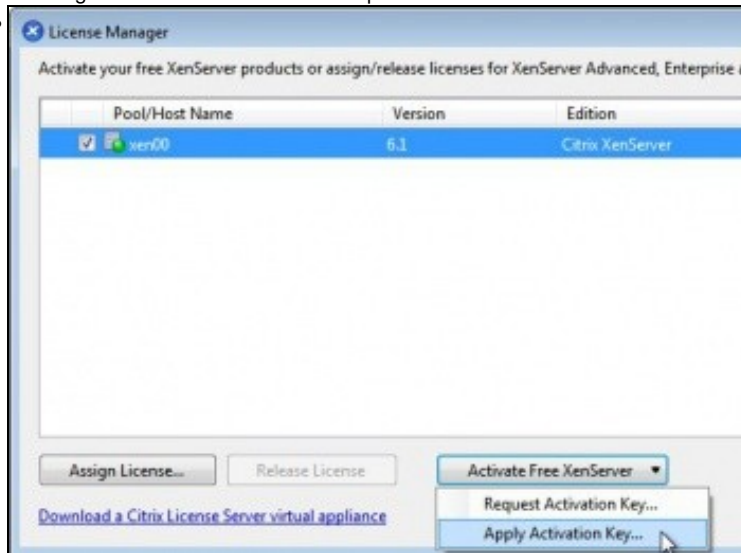
Marcar o servidor que se desexa licenciar e **Solicitar unha chave de activación**

A screenshot of the 'Free XenServer Activation' web form. The form includes fields for 'Salutation', 'First Name', 'Last Name', 'Email', 'Organization Name', 'Department', 'Business Phone', 'Country', and several dropdown menus for 'Is the project budget approved?', 'What is your purchase time frame?', and 'Are you interested in learning more about the premium XenServer features?'. There is also a checkbox for 'Have a sales person contact me' and an 'Activation Agreement' section at the bottom.

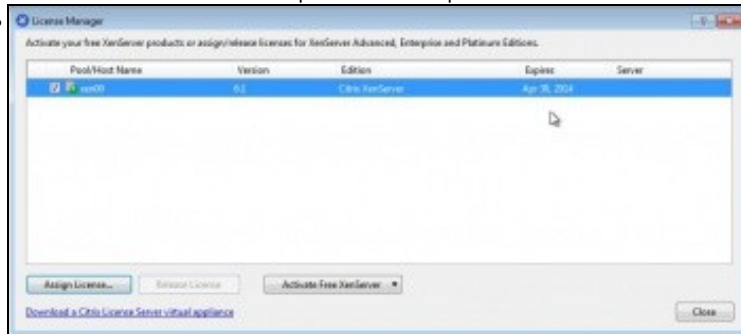
Cubrir os datos do formulario web.



Descargar a licencia do correo usado para á activación. Facer dobre clic no ficheiro da licencia ou ...



No xestor de licencias indicar que se desexa aplicar a chave de activación.



En calquera caso hai una ano por diante para usar XenServer sen problemas de licencias.