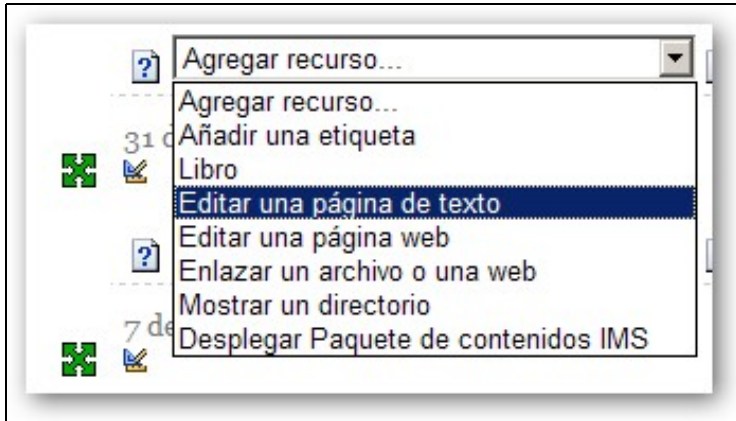


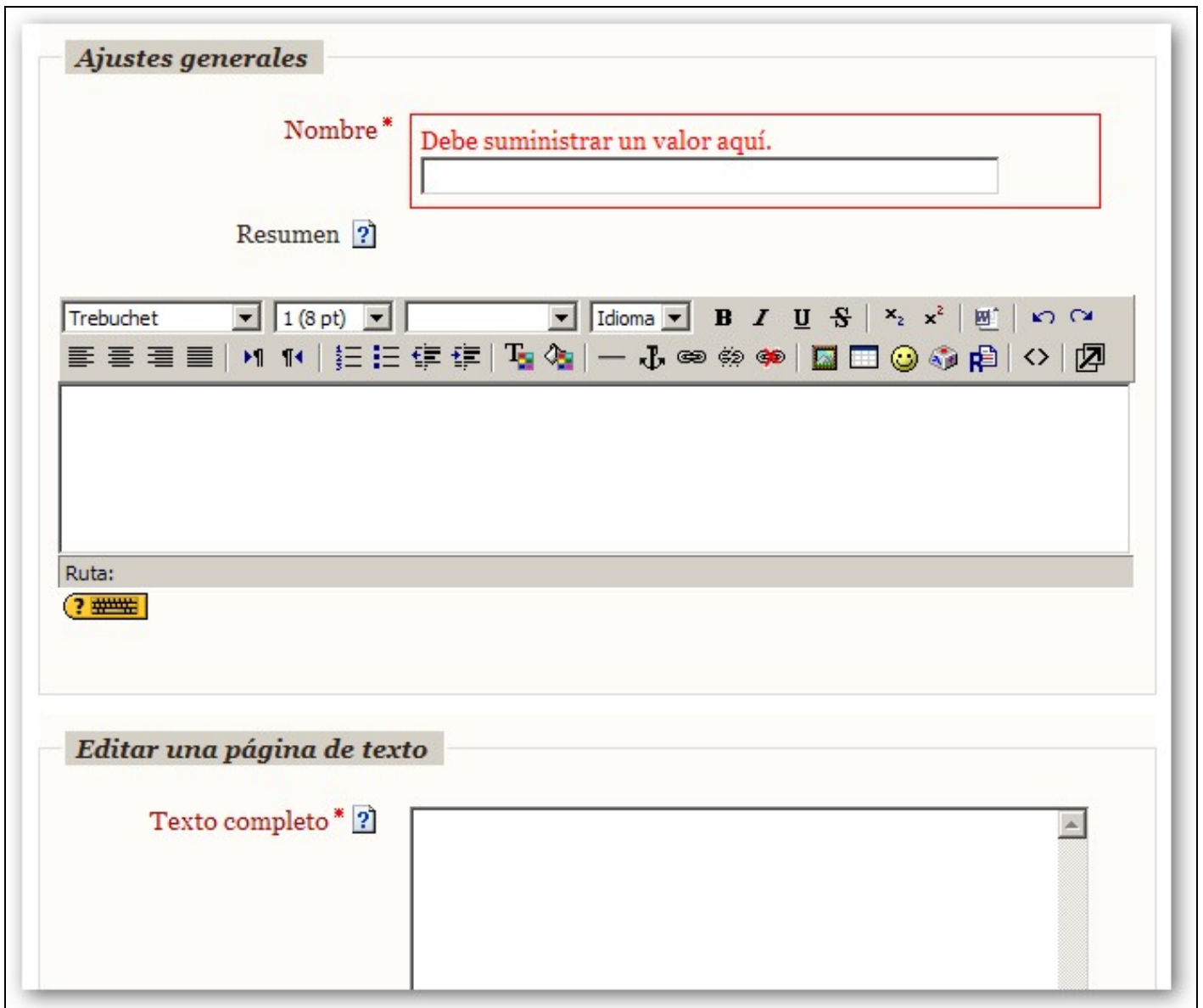
## Páginas de Texto

Para agregar unha páxina de texto como recurso no Moodle:


Seleccionaremos a opción de agregar páxina de texto:




Cubriremos tódolos campos:

A screenshot of the Moodle 'Editar una página de texto' (Edit a text page) form. The form is titled 'Ajustes generales' (General settings). It contains the following fields and elements:

- Nombre \*** (Name): A text input field with a red border and the message 'Debe suministrar un valor aquí.' (You must provide a value here).
- Resumen ?** (Summary): A text input field with a help icon.
- Formato de texto:** A toolbar with various text formatting options, including font face (Trebuchet), font size (1 (8 pt)), bold (B), italic (I), underline (U), strikethrough (ABC), subscript (x<sub>2</sub>), superscript (x<sup>2</sup>), bulleted list, numbered list, indent, outdent, link, unlink, unlink and restore, image, table, smiley, media, file, code, and source.
- Ruta:** A text input field with a help icon.
- Editar una página de texto:** A section header for the main text editing area.
- Texto completo \*** (Full text): A large text area with a vertical scrollbar on the right side.

Formato  Formato de texto plano ▼

### Ventana

\*  Mostrar Avanzadas

Ventana La misma ventana ▼

### Ajustes comunes del módulo

Visible Mostrar ▼

ID number 

Save and return to course

Save and display

Cancelar

En este formulario hay campos obligatorios