

Escolla (Cuestionario)

Sumario

- 1 Introducción
- 2 Crear cuestionario
- 3 Importar preguntas dende ficheiro
- 4 Reordenar categorías de preguntas
- 5 Facer un cuestionario con preguntas aleatorias

Introdución

Mediante esta tarefa poderemos crear exames de tipo test que nos permitirán consultar os resultados de xeito automático.

Cando os alumnos rematen o exame poderán revisar eles mesmos as respostas correctas e verán automaticamente a nota que obtiveron.

Crear cuestionario

Comenzaremos cubrindo as opcións xerais da tarefa:

Agregando Cuestionario a semana 30

Ajustes generales

Nombre *

Debe suministrar un valor aquí.

Introducción 

Trebuchet

1 (8 pt)

Idioma

B


I


U


~~S~~


x_2


x^2














































































Ruta:
 

Tiempo

Abrir cuestionario 

30 mayo 2008 19 40

☒ Deshabilitar

Cerrar cuestionario 


30 mayo 2008 19 40

☒ Deshabilitar

Límite de tiempo (en minutos)

0

☐ Habilitar

Tiempo entre el primer y el
segundo intento 

Ninguno

Tiempo entre los intentos
posteriores 

Ninguno

Mostrar

Número máximo de preguntas
por página [?](#) Sin límite ▼

Barajar preguntas [?](#) No ▼

Barajar dentro de las preguntas
[?](#) Sí ▼

Intentos

Intentos permitidos [?](#) Intentos ilimitados ▼

Cada intento se basa en el
anterior [?](#) No ▼

Modo adaptativo [?](#) Sí ▼

Calificaciones

Método de calificación [?](#) Calificación más alta ▼

Aplicar penalizaciones [?](#) Sí ▼

Número de decimales en
calificaciones [?](#) 2 ▼

Review options ?

Inmediatamente después de cada intento

- ☒ Respuestas -
- ☒ Soluciones -
- ☒ Comentario

- ☒ Retroalimentación general

- ☒ Puntuaciones

- ☒ Retroalimentación general

Más tarde, mientras el cuestionario está aún

- ☒ Respuestas -
- ☒ Soluciones -
- ☒ Comentario

- ☒ Retroalimentación general

- ☒ Puntuaciones

- ☒ Retroalimentación general

Después de cerrar el cuestionario

- ☒ Respuestas -
- ☒ Soluciones -
- ☒ Comentario

- ☒ Retroalimentación general

- ☒ Puntuaciones

- ☒ Retroalimentación general

Seguridad

Mostrar el cuestionario en una ventana "segura" ?

No ▾

Se requiere contraseña ?

☐ Desenmascarar

Se requiere dirección de red ?

Ajustes comunes del módulo

Modo de grupo ?

No hay grupos ▾

Visible

Mostrar ▾

ID number ?

Categoría de calificación actual:

Sin categorizar ▾

Unha vez cubertas pulsaremos o botón de Gardar e Amosar.

Cando temos configurado o cuestionario o que temos que facer é incorporar as preguntas ó mesmo. Para elo temos unha opción de Categorias onde podemos ter agrupadas todas as preguntas que xa enviamos con anterioridade á plataforma.

InformaciónResultadosVista previaEditar

CuestionarioPreguntasCategoríasImportarExportar

Preguntas en este cuestionario

Aún no se han agregado preguntas

Banco de preguntas

CategoríaHTML-Javascript (25)

☒ Incluir sub-categorías☐ Mostrar también preguntas antiguas☐ Mostrar el texto de la pregunta en la lista de preguntas

Preguntas de HTML e Javascript

Crear una nuevaElegir...

Página: 1 2 (Siguiente)

Ordenar por tipo, nombre

Acción	Nombre de la pregunta
     <input type="checkbox"/>	Al pulsar el boton RESET de un formulario...:
     <input type="checkbox"/>	Como podemos saber cuantas U
     <input type="checkbox"/>	tenemos en el historial de nuestra navegador?
     <input type="checkbox"/>	Con que atributo de la marca A s
     <input type="checkbox"/>	un ancla de destino?
     <input type="checkbox"/>	Cual es el evento que se esta
     <input type="checkbox"/>	produciendo al hacer click con e

Dende esa opción podemos engadir novas preguntas ás categorías e xestionar as que xa temos.

The screenshot shows a web interface for managing a questionnaire. On the right side, there is a list of questions, each with a set of icons (back, forward, search, etc.) and a checkbox. The questions are:

- ☐ Para situar el cursor en un campo llamado apellidos del formulario fdatos lo haremos con:
- ☐ Podriamos crear un objeto Date con una fecha y hora determinadas?
- ☐ Podriamos enviar un formulario si no tenemos por lo menos un boton del tipo submit?

Below the list, there is a pagination control: "Página: 1 2 (Siguiete) Mostrar 25".

On the left side, there is a section titled "Seleccionar todos / Omitir todos" and "Con seleccionadas:". Below this, there are three buttons: "◀ Añadir a cuestionario", "Borrar", and "Mover a >>".

Below the buttons, there is a dropdown menu showing "HTML-Javascript (25)".

At the bottom, there is a section titled "Agregar" with a dropdown menu showing "1" and the text "preguntas aleatorias". To the right of this is an "Agregar" button and a question mark icon.

Cando temos localizadas as preguntas, o que quedaría por facer é seleccionalas e envialas á parte esquerda. Nesa zoa amósanse as preguntas que aparecerán no noso cuestionario.

Importar preguntas dende ficheiro

Para importar novas preguntas temos un enlace de importar que nos permitiría incorporar dende un ficheiro de texto ou ben en outro formato as preguntas á plataforma.

Importar preguntas de un archivo ?

Formato de archivo

- * ?
- ☐ Blackboard
 - ☐ Blackboard V6+
 - ☐ Formato 'learnwise'
 - ☐ Formato Aiken
 - ☐ Formato de Administración de Test de Curso
 - ☐ Formato de palabra perdida
 - ☐ Formato GIFT
 - ☐ Formato Moodle XML
 - ☐ Formato WebCT
 - ☐ Formtato Hot Potatoes
 - ☐ Respuestas incrustadas (Cloze)
 - ☐ Vista de examen

Ajustes generales

Categoría ? HTML-Javascript (25) ▼

☒ Obtener categoría de archivo ☒ Obtener contexto de archivo

Emparejar calificaciones ? Error si la calificación no está en lista ▼

Parar al encontrar un error ? Sí ▼

Importar de subida de archivo...

Subir (Tamaño máximo: 500Kb) Examinar...

Subir este archivo

Reordenar categorías de preguntas

Facer un cuestionario con preguntas aleatorias