

# Borrar dispositivos iSCSI

- Cando se desexe eliminar a configuración iSCSI dun equipo FreeNAS, aínda que se eliminen os volumes ou discos aos que estean asociados non se borra completamente a configuración iSCSI e iso pode facer que se no futuro lle engadimos novos discos á FreeNAS poida que a configuración iSCSI non eliminada nos interfira na configuración dos novos volumes/discos.
- Nas seguintes imaxes partimos de que recuperamos os dispositivos iSCSI asociados a disco1, disco2 (actual MPIO) e disco3, anteriores a configurar MPIO.

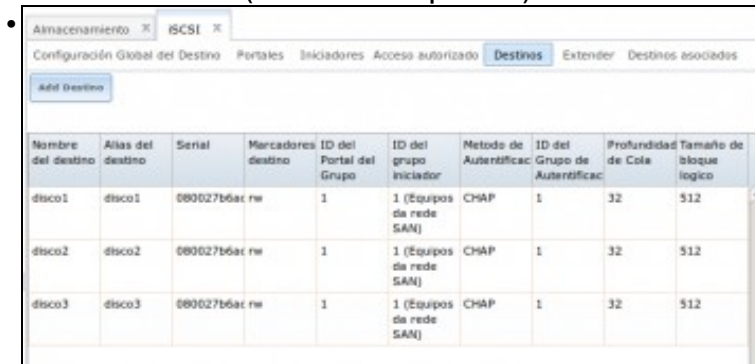
## Borrar dispositivos iSCSI



Na lapela **Extender dispositivos** vemos os dispositivos iSCSI asociados a un disco e a un volume ZFS.



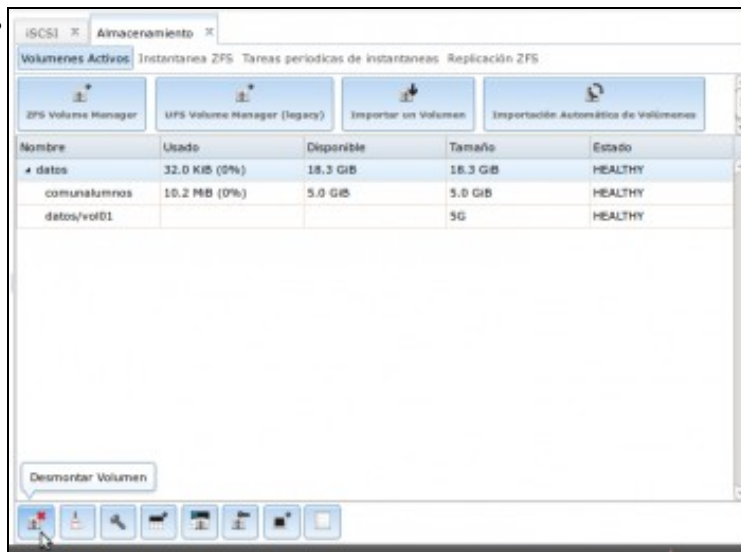
En **Extender ficheiros (mal traducido dispositivos)**.



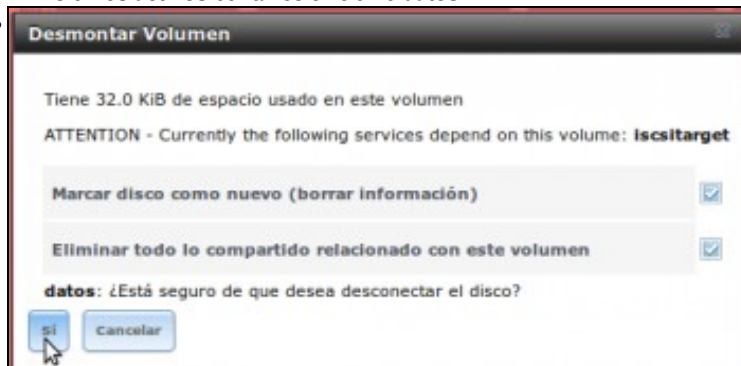
A configuración da lapela **Destinos**.



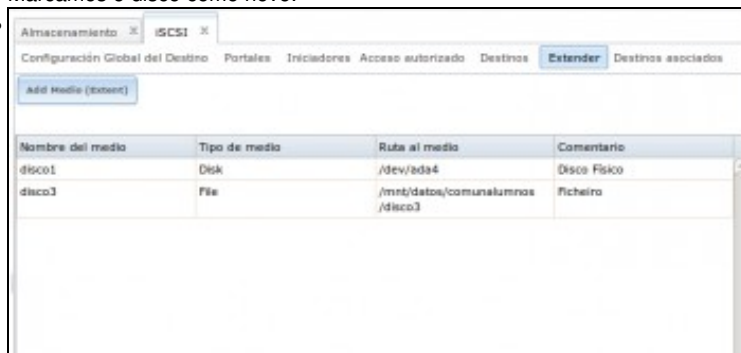
A configuración de **Destinos asociados** tamén segue mantendo información.



En **Volumes activos** borramos o volume **datos**.



Marcamos o disco como novo.



Pero ... nas lapelas asociadas a iSCSI aínda hai configuracións, no caso do dispositivo iSCSI asociado a un disco físico ten senso que non se elimine a súa configuración pois nada tiña que ver co volume **Datos**.



En **Extender ficheiros** segue manténdose a configuración aínda que o volume Datos xa non existe.



Almacenamiento X Ver Discos X Servicios X iSCSI X

Configuración Global del Destino Portales Inicializadores Acceso autorizado Destinos **Extender** Destinos asociados

Añadir medio (Robert)

Nombre del medio	Tipo de medio	Ruta al medio	Comentario
disco3	File	/mnt/datos/comunales/disco3	Fileiro

Configuración Global del Destino Portales Inicializadores Acceso autorizado Destinos Extender dispositivo **Extender dispositivo**

Extender dispositivo	Tipo	Ruta		
disco3	File	/mnt/datos/comun/usuarios/disco3	Editar	Borrar

**añadir dispositivo extendido**

Almacenamiento ☒ iSCSI ☐

Configuración Global del Destino Portales Iniciadores Acceso autorizado **Destinos** Extender Destinos asociados

[Add Destino](#)

Nombre del destino	Alias del destino	Serial	Marcadores del destino	ID del Portal del Grupo	ID del grupo iniciador	Método de Autenticación	ID del Grupo de Autenticación	Profundidad de Cola	Tamaño de bloque lógico
disco1	disco1	080027b6ac rw		1	1 (Equipos de red SAN)	CHAP	1	32	512
disco2	disco2	080027b6ac rw		1	1 (Equipos de red SAN)	CHAP	1	32	512
disco3	disco3	080027b6ac rw		1	1 (Equipos de red SAN)	CHAP	1	32	512

[Administración](#)
[Ver Discos](#)
[Servicios](#)
[ISCM](#)

[Configuración Global del Destino](#)
[Portales](#)
[Iniciadores](#)
[Acceso autorizado](#)
[Destinos](#)
[Extender](#)
[Destinos asociados](#)

[Add Media \(New\)](#)

Nombre del medio	Tipo de medio	Rate al medio	Constante
No entry has been found			

ISCSI

Configuración Global del Destino Portales Iniciadores Acceso autorizado Destinos Extender dispositivo

**Extender dispositivo** Destinos asociados

Extender dispositivo Tipo Ruta

No se ha definido extensión

Añadir dispositivo extendido

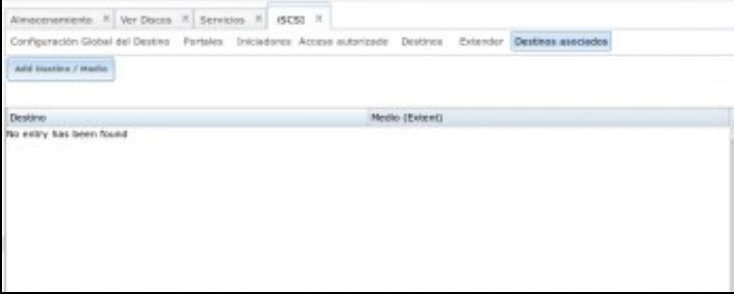
Almacenamiento ☐ Ver Discos ☐ Servicios ☐ **SCSI** ☐

Configuración Global del Destino Portales Inicializadores Acceso autorizado **Destinos** Extender Destinos asociados

**Add Destino**

Nombre del destino	Alias del destino	Serial	Marcadores destino	ID del Portal del Grupo	ID del grupo iniciador	Método de Autenticación de Autenticación	ID del Grupo de Autenticación	Profundidad de Cola	Tamaño de bloque lógico
No entry has been found									

## ... Destinos

- The screenshot shows a web-based configuration interface for ISCSD. At the top, there are tabs for 'Almacenamiento', 'Ver Datos', 'Servicios', and 'ISCSD'. Below these, a navigation bar includes 'Configuración Global del Destino', 'Portales', 'Iniciadores', 'Acceso autorizado', 'Destinos', 'Extender', and 'Destinos asociados' (which is highlighted). A button labeled 'Añadir destino / medio' is located below the navigation bar. The main content area has a header with 'Destino:' and 'Medio (Extremo)'. Below this, a message states 'No entry has been found'. The interface is designed with a clean, professional look using a light blue and white color scheme.

... e Destinos asociados.